

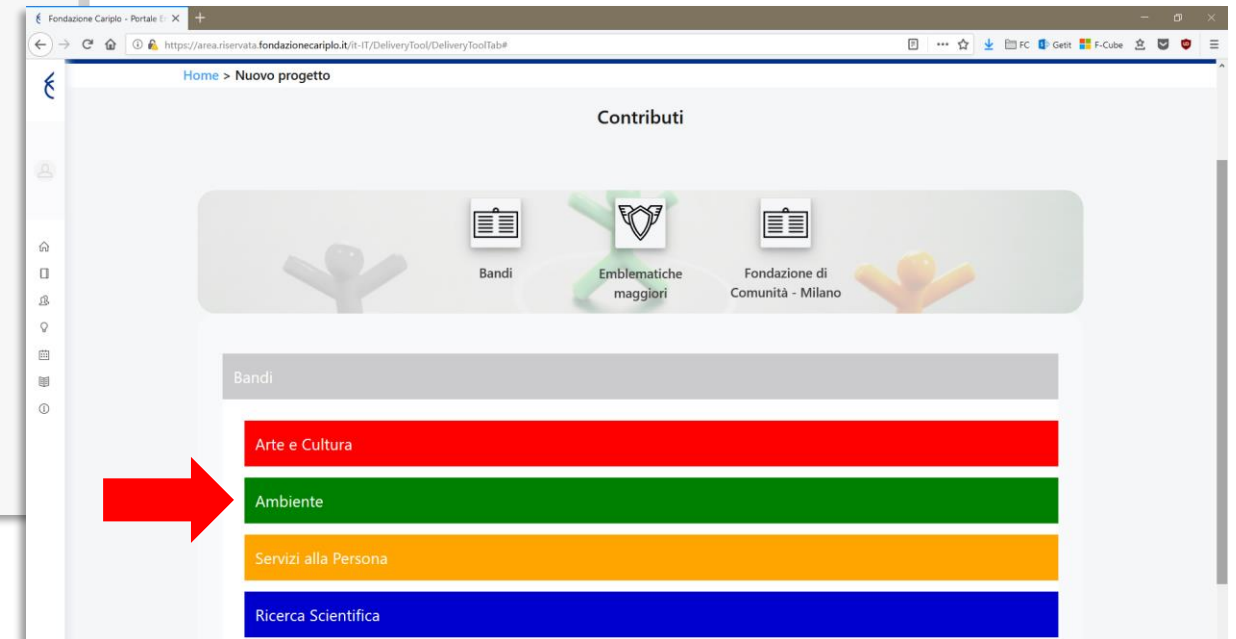
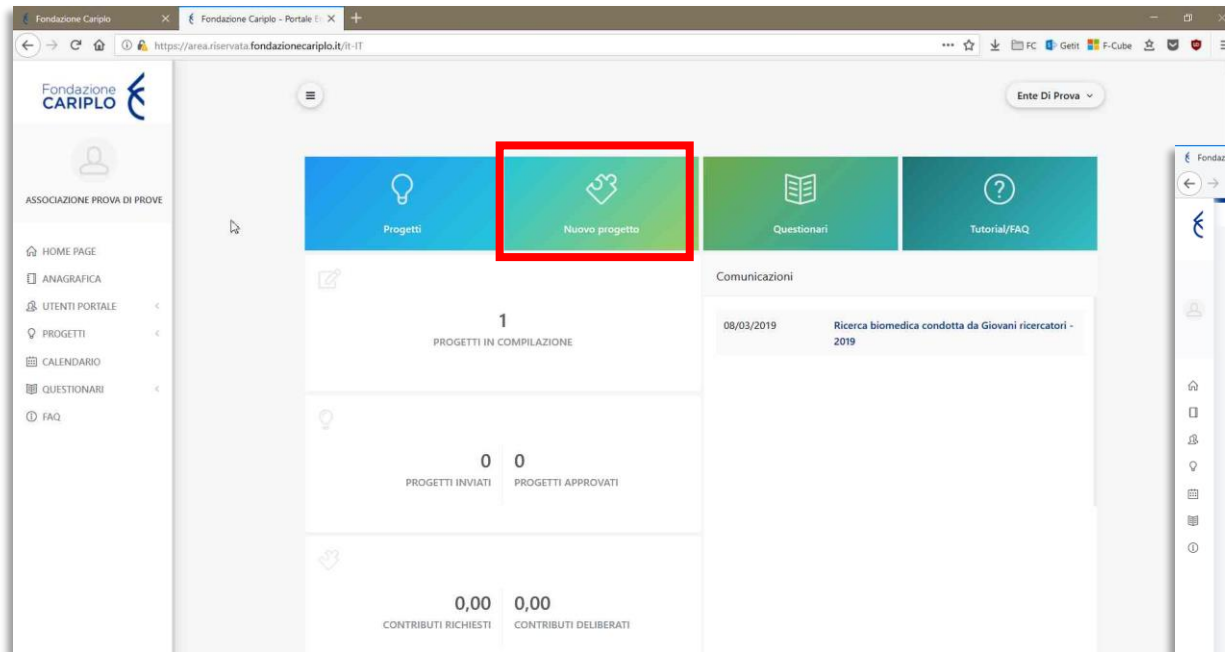
# Bando **Coltivare Valore** 2019

Guida alla compilazione dell'Idea progettuale (FASE 1)

# Guida alla compilazione dell'Idea progettuale (FASE 1)

Accediamo all'Area Riservata. Facciamo clic su “Nuovo Progetto”.

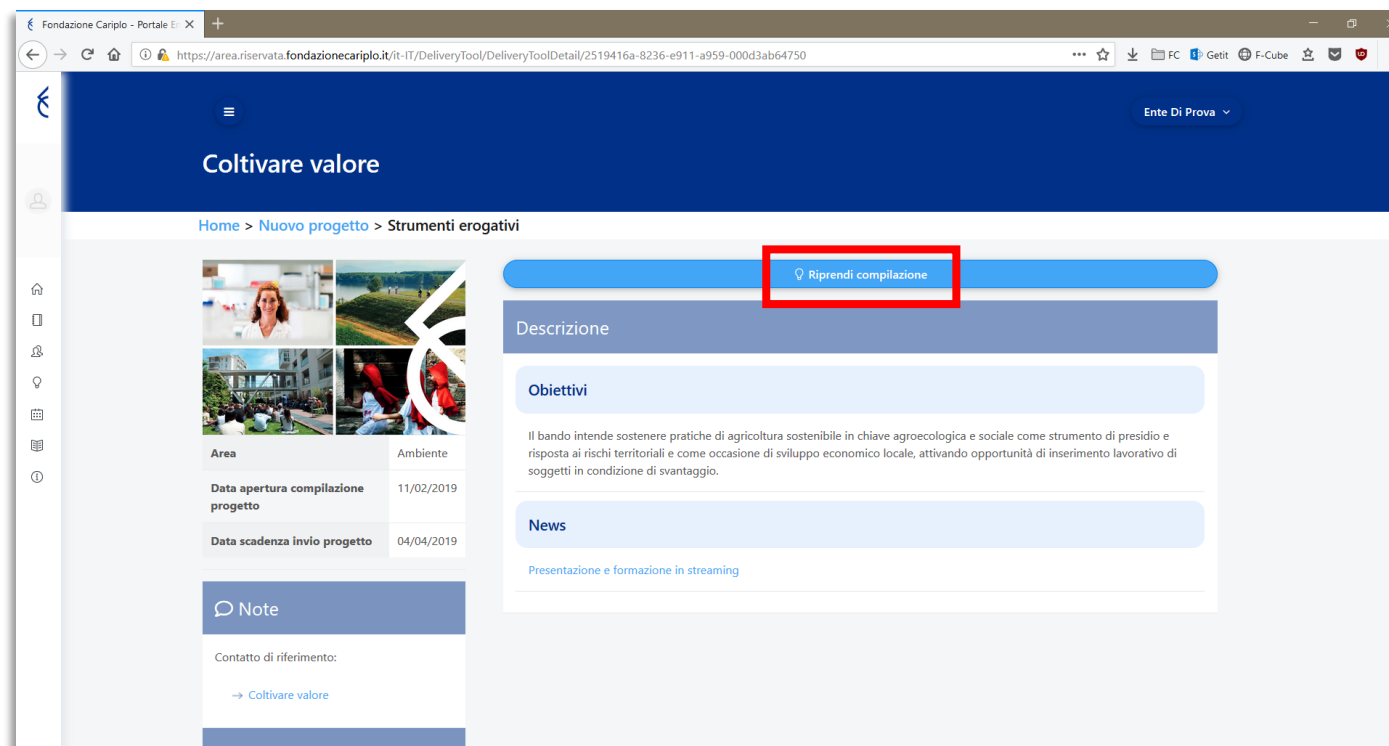
Successivamente: Bandi > Ambiente > Coltivare Valore



# Area riservata - Coltivare Valore

In quest'area possiamo visualizzare le principali informazioni relative al bando e gli allegati utili. Tra questi, è disponibile il FAC SIMILE della **Lettera accompagnatoria**.

Per iniziare la compilazione, facciamo clic su «Richiedi contributo».



# Inserimento pre progetto - Idea Progettuale

La compilazione si articola in tre parti:

- L'Idea progettuale
- La rete territoriale
- Le risorse economiche

Utilizzando il menu laterale è possibile passare da una sezione all'altra anche se non interamente compilata nei suoi campi obbligatori.

Fondazione Cariplo - Portale

https://area.riservata.fondazionecariplo.it/it-IT/Projects/Details/54c59b1e-f746-e911-a95a-000d3ab6488a?isPreProject=True&isStatusToConvert=False

Elimina progetto Invia

Informativa Dati generali Pre progetto

Pre progetto

Idea progettuale

La rete territoriale

Le risorse economiche

Allegati

### Idea Progettuale

**1. \* Contesto progettuale (Cosa voglio cambiare? Quali dati descrivono la situazione?)**  
Illustrare il problema generale che l'Idea progettuale intende affrontare, descrivendo la realtà specifica in cui si intende agire, identificando il territorio d'intervento e le sue condizioni ambientali e sociali, anche in ottica di valorizzazione delle risorse e delle opportunità esistenti. La descrizione qualitativa, dovrà essere integrata da una quantificazione delle caratteristiche e dimensioni del problema, fornendo sia dati su tipologia ed entità dei rischi ambientali e territoriali sia dati sulla situazione economica e sociale relativi al contesto in cui si intende intervenire.

3000/3000

**2. \* Descrivere il cambiamento che intendete ottenere (Cosa vorrei ottenere? Quali dati mi piacerebbe osservare?)**  
Indicare, in connessione con l'analisi fatta in risposta alla domanda n.1 e in coerenza con gli obiettivi del bando, il cambiamento che ci si propone di conseguire, facendo uso di previsioni quantitative relative alla ricaduta sul territorio in

# Inserimento pre progetto - Idea Progettuale

Cliccando sul pulsante “SUCCESSIVO”, il sistema effettuerà un controllo di completezza sui campi obbligatori.

**5.\* Fornire informazioni circa i beni immobili (terreni e/o edifici) connessi con le attività del progetto**  
- Indicare l'ubicazione (comune e provincia), estensione (ha/mq), grado di accessibilità ai beni immobili, presenza e modalità di accesso all'acqua, stato dei terreni (i.e. ab-bando, tipologia di coltivazioni, sottoutilizzo, precedenti utilizzi, qualità/ideoneità alla coltivazione ecc.) e degli edifici (es. attuale utilizzo, stato di abbandono, da ristrutturare ecc.). - Fornire inoltre informazioni circa il proprio titolo di disponibilità dei beni immobili (es. indicare l'esistenza e la durata di convenzioni, contratti di affitto, comodato d'uso gratuito, atti di proprietà ecc.). Specificare se si tratta di beni pubblici o privati e se il pro-prietario è anche il soggetto gestore (in caso contrario indicare il soggetto gestore). Se i beni immobili connessi al progetto non sono ancora nella disponibilità degli enti proponenti, sarà necessario fornire una previsione di modalità, tempi e condizioni per entrarne in disponibilità (NB in caso di ammissione alla Fase 2 i documenti comprovanti la disponibilità dei beni dovranno obbligatoriamente essere forniti al momento della presentazione del progetto definitivo). - Indicare la destinazione prevista dei beni immobili durante e a fine progetto.

2000/2000

**6.\* Descrivere le attività agricole oggetto dell'iniziativa**  
Indicare le produzioni (tipologia, ettari) e le tecniche agronomiche previste, con particolare riferimento agli impatti ambientali delle coltivazioni, della conduzione dei fondi, della filiera ecc. (es. utilizzo di risorse naturali, impatto sulla biodiversità, rischio idrogeologico, consumo di suolo ecc.). Specificare il contenuto agroecologico dell'approccio che si intende implementare in campo e nella filiera e le competenze in tale ambito.

2000/2000

**Successivo**

**1.\* Contesto progettuale (Cosa voglio cambiare? Quali dati descrivono la situazione?)**  
Illustrare il problema generale che l'idea progettuale intende affrontare, descrivendo la realtà specifica in cui si intende agire, identificando il territorio d'intervento e le sue condizioni ambientali e sociali, anche in ottica di valorizzazione delle risorse e delle opportunità esistenti. La descrizione qualitativa, dovrà essere integrata da una quantificazione delle caratteristiche e dimensioni del problema, fornendo sia dati su tipologia ed entità dei rischi ambientali e territoriali sia dati sulla situazione economica e sociale relativi al contesto in cui si intende intervenire.

Campo obbligatorio

3000/3000

**2.\* Descrivere il cambiamento che intendete ottenere (Cosa vorrei ottenere? Quali dati mi piacerebbe osservare?)**  
Indicare, in connessione con l'analisi fatta in risposta alla domanda n.1 e in coerenza con gli obiettivi del bando, il cambiamento che ci si propone di conseguire, facendo uso di previsioni quantitative relative alle ricadute sul territorio in termini di sostenibilità ambientale, presidio, risposta a rischi ambientali individuati, sviluppo economico locale e all'inserimento lavorativo di soggetti in condizioni di svantaggio.

Campo obbligatorio

1500/1500

**3.\* Descrivere la strategia di intervento.**  
Descrivere la strategia e il modello di intervento con particolare riferimento all'attivazione, rafforzamento o ampliamento di attività agricole sostenibili volte all'inserimento lavorativo di persone in condizioni di svantaggio. Chiarire se e come la strategia insiste anche su altre fasi della filiera agricola oltre alla produzione (i.e. trasformazione, distribuzione, commercializzazione dei prodotti, multifunzionalità etc). Indicare inoltre: a) le principali azioni e attività previste; b) il contributo delle azioni al cambiamento generale perseguito; c) i destinatari dell'intervento; d) i fattori (interni e esterni) che potrebbero

# Inserimento pre progetto - La rete territoriale

In questa sezione è possibile indicare, se prevista, la presenza di altri soggetti aderenti al progetto. Nel caso di partner, ricordiamo che in questa Fase **non è necessario formalizzare un accordo di partenariato**.

The screenshot shows the 'Pre progetto' section of the Fondazione Cariplo portal. At the top, there is a progress bar with three steps: 'Informativa', 'Dati generali', and 'Pre progetto'. The 'Pre progetto' step is currently active. Below the progress bar, there are two buttons: 'Elimina progetto' (with a red 'X' icon) and 'Invia' (with a green checkmark icon). The main content area is titled 'Pre progetto' and contains a sidebar with a list of items: 'Idea progettuale', 'La rete territoriale' (which is highlighted with a blue dot), 'Le risorse economiche', and 'Allegati'. The main content area is divided into two sections. The first section is titled 'La rete territoriale' and contains a text area for describing the experience of the capofila in the thematic areas of the call. The second section is titled 'Indicare il referente dell'idea progettuale' and contains a text area for indicating the contact person for the project idea.

The screenshot shows the '15. Indicare eventuali soggetti aderenti' section of the Fondazione Cariplo portal. This section is highlighted with a red border. It contains a text area for describing the possible roles of the subjects involved (for the definition of 'partner' cfr. Guida al-la presentazione par.4.b). Below this, there is a table with three columns: 'Tipo', 'Specifica se Altro', and 'Nome'. The 'Tipo' column has a dropdown menu with 'Scegli...' and a blue arrow icon. The 'Specifica se Altro' column has a text area. The 'Nome' column has a text area. Below the table, there is a blue button labeled 'Aggiungi'. Below the table, there is a section titled '16. Specificare' with a text area for describing the characteristics and experiences of the partner and other subjects involved with reference to the themes of the call. Below this, there is a blue button labeled 'Precedente' and a blue button labeled 'Successivo'.

# Inserimento pre progetto - Le risorse economiche

In questa sezione bisogna fare attenzione ai **campi numerici**: il sistema infatti non effettua un controllo automatico sui dati inseriti (ad es. il rispetto dei limiti % indicati nel bando, la corrispondenza tra il totale indicato e i parziali); **è pertanto cura dell'ente accertarsi della loro correttezza prima dell'invio.**

Fondazione Cariplo

https://area.riservata.fondazione.it/IT-IT/Projects/Details/54c59b1e-f746-e911-a95a-000d3ab6488a?isPreProject=True&isStatusToConvert=False

Informativa

Dati generali

Pre progetto

Pre progetto

Idea progettuale

La rete territoriale

Le risorse economiche

Allegati

### Le risorse economiche

In questa sezione si richiede ai proponenti di esprimere un ordine di grandezza delle risorse economiche destinate all'iniziativa proposta. Per le Idee selezionate, il costo di progetto verrà approfondito nel corso della Fase 2.

**17. \* Piano economico**

Indicate una stima dei costi totali dell'iniziativa che si intende implementare, tenendo presente che il contributo richiesto dovrà essere compreso tra 50.000 e 350.000 euro e coprirà al massimo il 60% dei costi totali di progetto. Si ricorda che le valorizzazioni non sono ammissibili.

€

Investimenti ammortizzabili (non superiori al 50% dei costi totali di progetto)

Costi di gestione

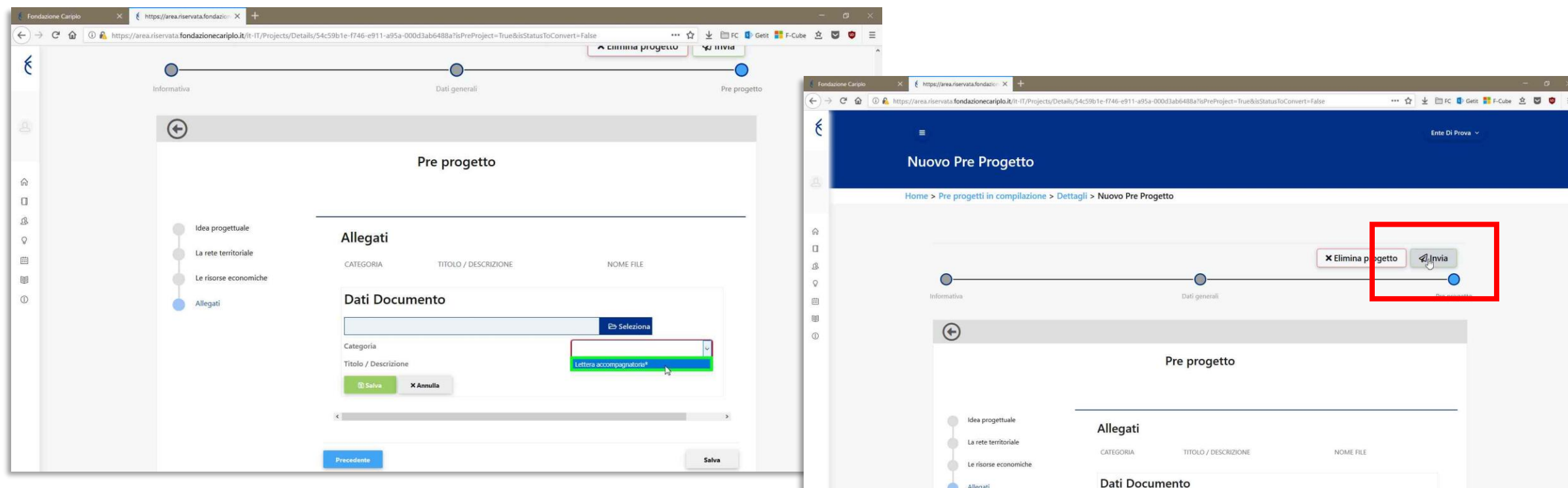
Costo totale

Contributo richiesti a Fondazione Cariplo

**18. \* Specificare il piano economico**

# Inserimento pre progetto - Lettera accompagnatoria

La **Lettera accompagnatoria** rappresenta l'unico allegato obbligatorio richiesto in Fase 1, che andrà caricata nell'ultima sezione.



Premendo il pulsante «Invia» il sistema effettuerà i controlli di completezza e in caso di informazioni mancanti restituirà l'elenco dei campi da compilare



# Servizio Help Desk

---



Per assistenza tecnica sull'area riservata è attivo il servizio **HELP DESK.**

- E-mail: [helpdesk@fondazionecariplo.it](mailto:helpdesk@fondazionecariplo.it)
- Numero verde **800.41.63.00** (da telefono fisso)

